

L'équipe municipale est ravie de vous présenter votre nouvel espace dédié à la gestion en ligne des activités proposées par la commune.

Ce document a pour but de vous guider pas à pas pour :

- 1- Votre première connexion à nos services en ligne.
- 2- Les modifications relatives à vos informations personnelles.
- 3- Régler les factures
- 4- Communiquez avec le service Education et du temps de l'enfance.

Informations importantes :

- L'actualisation des QF se fait durant le mois de février de chaque année.
- Toute famille n'ayant pas transmis son justificatif (avis d'imposition ou attestation CAF), se verra appliquer **le tarif le plus fort**.

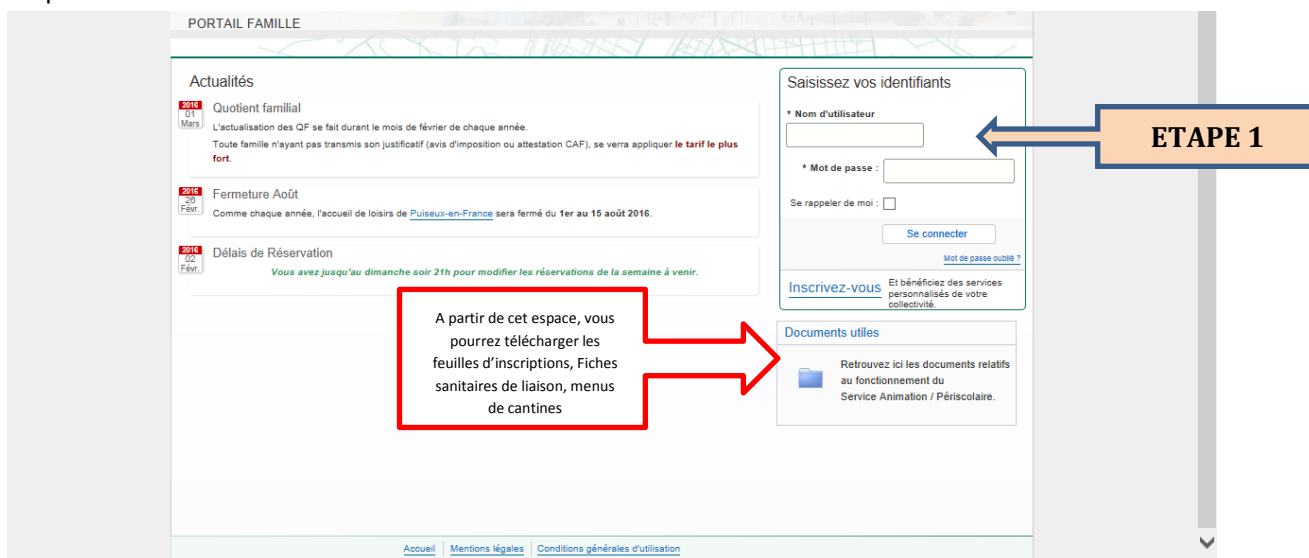
1- Votre première connection à nos services en ligne.

Munissez-vous du courrier de votre collectivité avec vos informations personnelles (Numéro de dossier & Nom de famille).

Rendez-vous sur le site de la commune ou connectez vous sur l'adresse :

Url :

Cliquez sur « Inscrivez-Vous »



PORTAIL FAMILLE

Actualités

2016 01 Mars **Quotient familial**
L'actualisation des QF se fait durant le mois de février de chaque année.
Toute famille n'ayant pas transmis son justificatif (avis d'imposition ou attestation CAF), se verra appliquer **le tarif le plus fort**.

2016 20 Fév. **Fermeture Août**
Comme chaque année, l'accueil de loisirs de [Puisseux-en-France](#) sera fermé du 1er au 15 août 2016.

2016 02 Fév. **Délais de Réservation**
Vous avez jusqu'au dimanche soir 21h pour modifier les réservations de la semaine à venir.

Saisissez vos identifiants

* Nom d'utilisateur :

* Mot de passe :

Se rappeler de moi : ☐

[Se connecter](#)

[Mot de passe oublié ?](#)

[Inscrivez-vous](#) Et bénéficiez des services personnalisés de votre collectivité.

Documents utiles

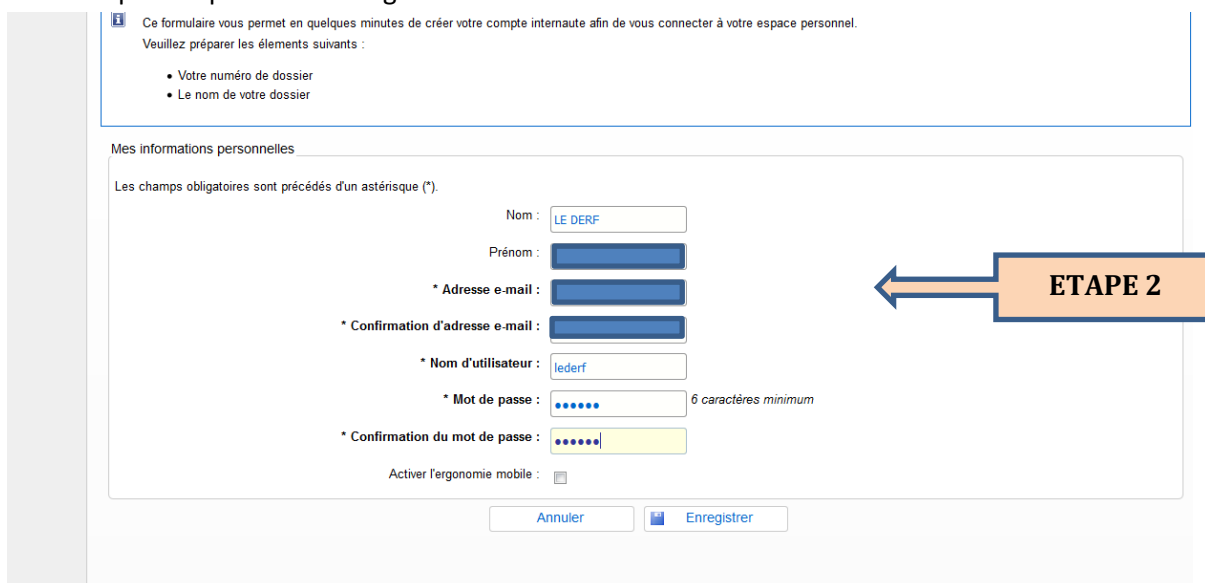
Retrouvez ici les documents relatifs au fonctionnement du Service Animation / Périscolaire.

[Accueil](#) [Mentions légales](#) [Conditions générales d'utilisation](#)

A partir de cet espace, vous pourrez télécharger les feuilles d'inscriptions, Fiches sanitaires de liaison, menus de cantines

ETAPE 1

Renseignez les champs avec vos informations, activez si vous le souhaitez « Activer l'ergonomie mobile » puis cliquez sur « Enregistrer »



Mes informations personnelles

Les champs obligatoires sont précédés d'un astérisque (*).

Nom :

Prénom :

* Adresse e-mail :

* Confirmation d'adresse e-mail :

* Nom d'utilisateur :

* Mot de passe : 6 caractères minimum

* Confirmation du mot de passe :

Activer l'ergonomie mobile : ☐

[Annuler](#) [Enregistrer](#)

Ce formulaire vous permet en quelques minutes de créer votre compte internaute afin de vous connecter à votre espace personnel.
Veuillez préparer les éléments suivants :

- Votre numéro de dossier
- Le nom de votre dossier

ETAPE 2

Saisissez (rigoureusement) ici les informations de Numéro de dossier et Nom transmises par votre collectivité.

NE PAS COCHER « Je n'ai pas ces informations, continuer sans »

Cliquez sur « Enregistrer »

PORTAIL FAMILLE CIRIL

Etape 1/3 ✓ Mes informations **Etape 2/3... Mes références dossier** Etape 3/3 Récapitulatif

! Veuillez saisir les informations fournies par votre collectivité.

Mes informations enfance

Les champs obligatoires sont précédés d'un astérisque (*).

Numéro de dossier : 404

Nom : LE DERF

Adresse e-mail :

Je n'ai pas ces informations, continuer sans : ☐

ETAPE 3

Merci de prendre note des informations de conditions générales d'utilisation puis cochez la case « j'ai lu et j'accepte .../...utilisation ».

Cliquez sur « Accepter »

Etape 1/4 ✓ Mes informations Etape 2/4 ✓ Mes références dossier **Etape 3/4... Conditions d'utilisation** Etape 4/4 Récapitulatif

! Vous devez accepter les conditions générales d'utilisation du site pour continuer votre inscription.

Conditions générales d'utilisation

! Veuillez lire et accepter les conditions générales d'utilisation ci-dessous :

Le Portail famille (ci-après "le Site") vous est proposé sous certaines conditions, que vous vous engagez à respecter. Ces conditions d'utilisation sont définies dans le présent document. L'utilisation / consultation du Site est limitée à des fins personnelles et non - commerciales. D'une façon générale, vous vous interdisez d'utiliser tout ou partie du Site à des fins illicites ou contraires aux présentes conditions d'utilisation.

Protection du Site (Droits d'auteurs et droits voisins, droit des marques)
Toute représentation ou reproduction intégrale ou partielle des éléments du Site faite sans le consentement des auteurs ou des ayants droit ou ayants cause est illicite et constitue une contrefaçon. En conséquence, vous ne pouvez pas reproduire, représenter, copier, modifier, distribuer, transmettre, diffuser, publier, concéder sous licence, transférer ou vendre toute information/donnée obtenue à partir du Site, ni créer des œuvres dérivées des éléments précités sans en avoir obtenu l'accord préalable écrit de la Ville de

J'ai lu et j'accepte les conditions générales d'utilisation : ☒

ETAPE 4

Vérifiez les informations contenues sur le récapitulatif.

Cliquez sur « Valider mon Inscription ».

Etape 1/3 ✓ Etape 2/3 ✓ Etape 3/3 ✓

i Pour terminer votre inscription vous devez confirmer, en cliquant sur le bouton situé en bas de la page, l'exactitude des informations ci dessous.

En cas d'erreur, utilisez le bouton "Annuler" (vous devrez ensuite recommencer votre inscription).

Récapitulatif de mon inscription

Mes informations	
Nom :	Le derf
Prénom :	Arnaud
Adresse e-mail :	arnaud@ledefr.fr
nom d'utilisateur :	lederf

Mes souscriptions	
Service enfance	
Numéro dossier :	404
Nom dossier :	LE DERF
Email :	arnaud@ledefr.fr

Annuler ✓ Valider mon inscription

ETAPE 5

Cliquez sur « Retour à la page d'accueil ».

Bienvenue sur le portail

✓ Arnaud Le derf, votre espace personnel a été créé.

i Pour utiliser l'intégralité des services du portail, vous devez **activer votre compte** en cliquant sur le lien présent dans l'e-mail que nous vous avons envoyé.
Attention, le lien ne sera valide que pendant 24 heures.

[Retour à la page d'accueil](#)

ETAPE 6

Si les informations renseignées sont connues de nos services, le message suivant vous est transmis dans votre boîte mail (Pensez à regarder dans votre dossier « spam »).

À : Arnaud LE DERF
Cc :
Objet : Votre espace personnel de la mairie

Bienvenue sur le Portail Famille Arnaud LE DERF.

Voici le récapitulatif de vos informations de connexion à votre espace personnel:

- Nom d'utilisateur: *lederf*
- Mot de passe: *lédér*

Les services auxquels vous avez souscrit:

- Service Enfance: *En attente d'activation*

Pour activer votre accès veuillez cliquer sur le lien suivant:

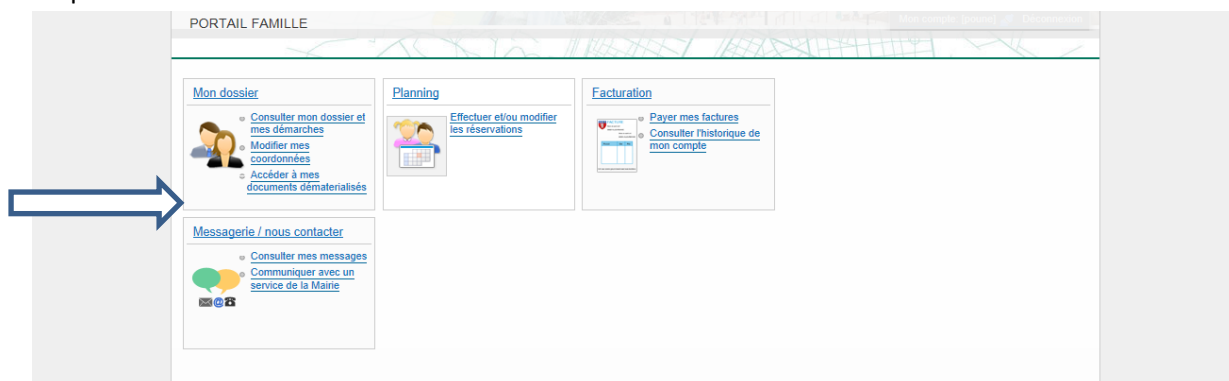
[Lien d'activation](#)

Attention vous avez 24h pour activer votre accès, au-delà il sera automatiquement supprimé.

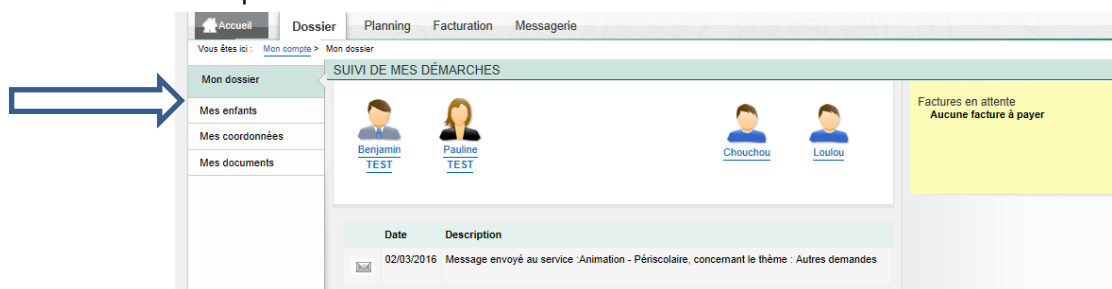
Nous vous remercions pour votre collaboration.

2- Les modifications relatives à vos informations personnelles.

Cliquez sur l'un des liens de la zone « Mon Dossier »

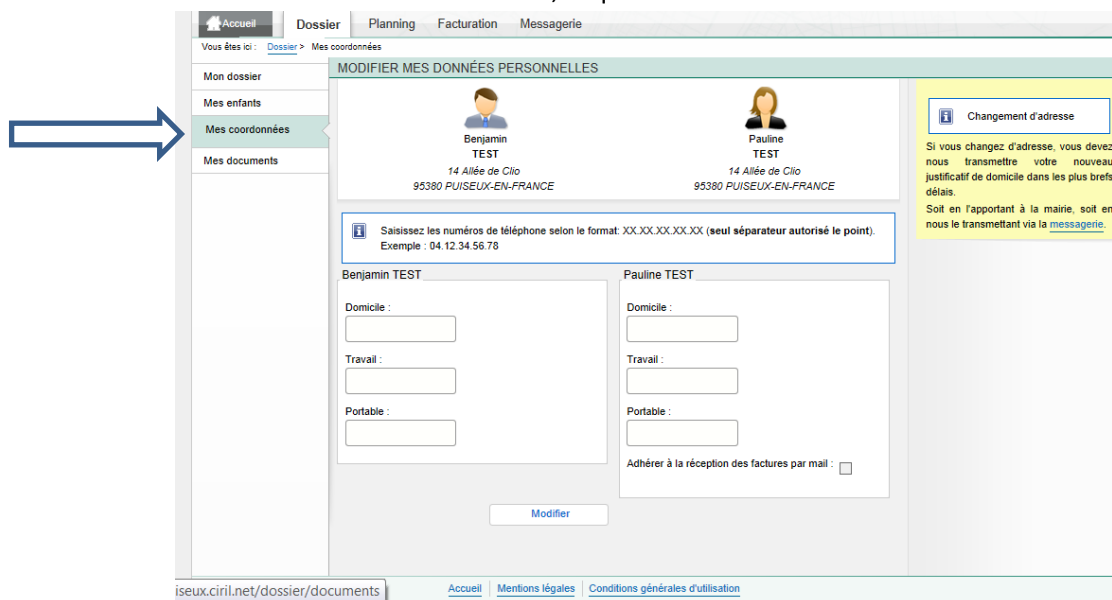


Vous pouvez vérifier les informations de votre dossier

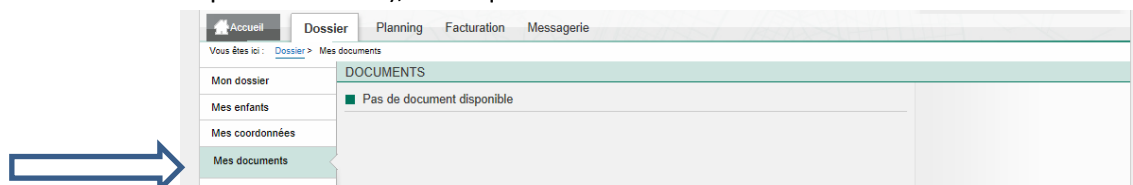


Si vous souhaitez modifier vos coordonnées téléphoniques ou adhérer à la réception des factures par mail, cliquez sur « Modifier »

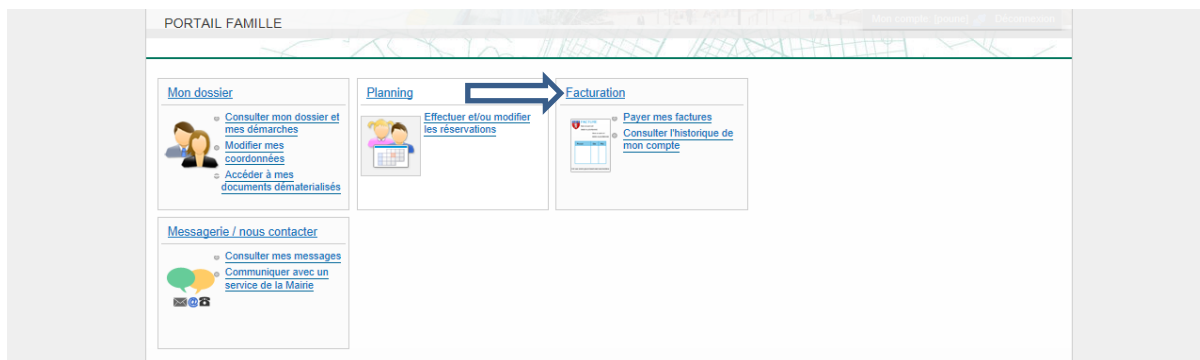
Une fois vos informations saisies, cliquez sur « Valider »



A partir de cet onglet, vous aurez à disposition : factures, attestation fiscale (après demande auprès du service), carte quotient familial...



3- Régler les factures



Dans cet onglet figure l'historique de vos factures et impayés (dans le cas de situations exceptionnelles).

Si une facture est à payer, un message vous en informant sera transmis et vous invitera à vous connecter sur votre espace dédié afin de l'honorer